Info-Carte 2005

Hydro-Québec est une société d'État intégrée qui offre des services dans le domaine de l'énergie. Sa première mission consiste à fournir aux Québécois l'électricité dont ils ont besoin. Hydro-Québec réalise également des transactions sur les marchés de l'électricité dans le nord-est de l'Amérique du Nord, principalement des ventes et des achats d'électricité à court terme. L'entreprise gère le réseau de transport d'électricité le plus étendu en Amérique du Nord. Ses activités sont réglementées dans les secteurs de la distribution et du transport d'électricité. Hydro-Québec maintient une présence à l'international, notamment en Amérique du Sud où elle construit et exploite des réseaux de transport et commercialise des produits technologiques. Hydro-Québec a un seul actionnaire : le gouvernement du Québec, qui garantit la plupart de ses emprunts.

Filiales et participations

CapiTech – Une filiale d'Hydro-Québec
Marketing d'énergie – Une filiale d'Hydro-Québec
Société d'énergie de la Baie James
Hydro Québec International
IndusTech – Une filiale d'Hydro-Québec

Principales statistiques

Au 31 décembre		2000	2001	2002	2003	2004
	(en dollars canadiens)					
Produits	(millions)	10 575	11 497	12 153	10 509	10 698
Bénéfice d'exploitation	(millions)	4 337	4 337	4 523	4 546	4 402
Bénéfice net	(millions)	869 (1)	591 (1)	1 585 (1)	1 938 (1)	2 435
Investissements en immobilisations et en actifs incorporels	(millions)	1 769	1 769	2 393	3 052	3 226
Actif total	(milliards)	58,9 (1)	58,7 (1)	59,1 (1)	57,7 (1)	58,0
Dette à long terme	(milliards)	35,0	37,3	36,7	34,4	32,5
Avoir de l'actionnaire	(milliards)	13,5 (1)	13,5 (1)	14,2 (1)	15,1 (1)	16,2
Coût moyen de la dette (avant redressement)	(%)	9,0	8,8	8,2	8,0	7,3
Hausse tarifaire au 1er avril	(%)	0	0	0	0	4,45
Puissance installée (2)	(mégawatts)	32 655	32 654	32 661	33 616	33 892
Nombre d'abonnements	(milliers)	3 529	3 557	3 597	3 644	3 701
Effectif total	(milliers)	20,3	20,7	21,0	21,4	21,9
Ratios financiers						
Couverture des intérêts		1,36	1,42	1,56	1,65	1,72
Taux de capitalisation	(%)	25,0 (1)	24,9 (1)	26,2	29,9	32,8
Taux d'autofinancement	(%)	46,4	50,4	70,7	53,1	74,2
Marge bénéficiaire	(%)	8,2 (1)	5,1 (1)	13,0 (1)	18,4 (1)	22,8
Rendement de l'avoir propre	(%)	6,5 (1)	4,4 (1)	11,5 (1)	13,2 (1)	15,5

(1) Les données financières ont été redressées à la suite de l'application rétroactive de la norme comptable relative à la conversion des devises ainsi qu'aux obligations liées à la mise hors service d'immobilisations.
(2) Hydro-Québec dispose également de la majeure partie de la production de la centrale des Churchill Falls, d'une puissance nominale de 5 428 MW, et de la production de quatre parcs éoliens, qui comprennent 141 aérogénérateurs d'une puissance installée totale de 111 MW.

Des tarifs concurrentiels

Indice des prix de l'électricité – 1er janvier 2004

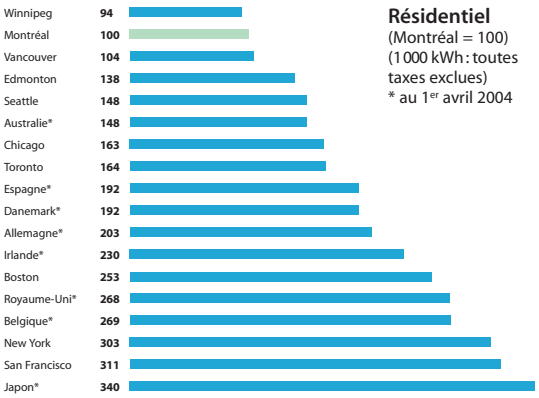

Résidentiel
(Montréal = 100)
(1 000 kWh : toutes taxes exclues)
* au 1er avril 2004

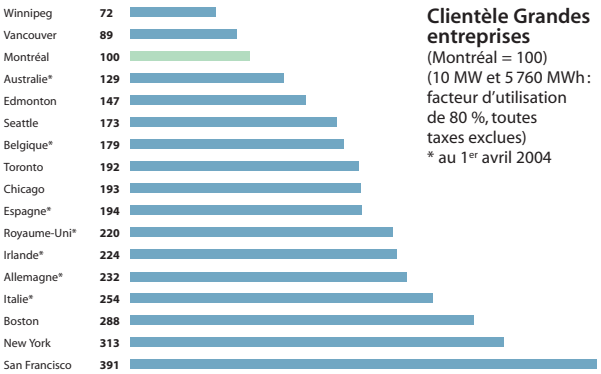

Clientèle Grandes entreprises
(Montréal = 100)
(10 MW et 5 760 MWh : facteur d'utilisation de 80 %, toutes taxes exclues)
* au 1er avril 2004

* Au 1er janvier 2004

Sources : Hydro-Québec, *Comparaison des prix de l'électricité dans les grandes villes nord-américaines au 1er avril 2004* et EURELECTRIC, *Electricity Tariffs as of 1 January 2004* (Published Tariffs).

2004 en bref

- Mise en service de la centrale du Rocher-de-Grand-Mère d'une puissance installée de 230 MW.
- Dans le cadre de l'appel d'offres d'Hydro-Québec Distribution, signature de contrats avec les producteurs Bowater Produits forestiers du Canada (20,4 MW) et Kruger (19 MW) pour l'achat d'électricité produite à partir de la biomasse.
- Lancement de l'appel d'offres à court terme qui porte sur 250 MW livrables entre le 1er janvier et le 31 décembre 2005.
- Début des études d'avant-projet de l'aménagement hydroélectrique de la rivière Romaine en Basse Côte-Nord, un complexe de quatre centrales totalisant environ 1 500 MW.
- Vente de la participation de 50,38 % d'Hydro-Québec dans Noverco.
- Transelec, premier transporteur du Chili et filiale d'Hydro-Québec inaugure un réseau de transport à 500 kV.
- Dans le cadre de l'appel d'offres ayant pour objet l'achat d'électricité à partir d'éoliennes, Hydro-Québec Distribution retient huit soumissions pour un total de 990 MW.
- Lancement d'un appel d'offres pour l'achat de 350 MW d'électricité de cogénération dont les premières livraisons sont prévues en décembre 2008.
- Dépôt du Plan global en efficacité énergétique 2005-2010 dont l'objectif d'économies d'énergie est d'au moins 3 TWh.
- Dépôt du Plan d'approvisionnement 2005-2014 décrivant les besoins du marché québécois sur dix ans.
- Annulation de la construction de la centrale à cycle combiné au gaz naturel Le Suroît par le gouvernement du Québec.
- Dépôt de l'étude d'impact sur l'environnement relative au projet des centrales de l'Eastmain-1-A et de la Sarcelle et dérivation Rupert.

Perspective financière 2005

Chiffre d'affaires
(en millions de $CA)

Les ajustements de tarifs de l'année tarifaire 2005-2006 et la croissance anticipée de la demande d'électricité contribueront à la hausse de nos ventes d'électricité au Québec. Hors Québec, nous visons à maintenir une présence sur les marchés en nous appuyant sur une gestion prudente de nos stocks énergétiques.

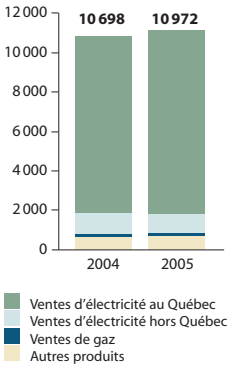

Bénéfice net
(en millions de $CA)

Le bénéfice net attendu pour 2005 s'annonce inférieur au bénéfice net de 2004, celui-ci ayant été influencé par des éléments non récurrents, comme la vente de notre participation dans Noverco et un gain de change constaté lors de la révision à la baisse de la couverture naturelle entre les dettes et les ventes en dollars américains.

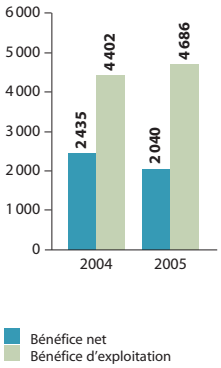

Investissements
(en millions de $CA)

Hydro-Québec compte investir 3,7 G$ en immobilisations en 2005. Tout comme en 2004, une part importante de cette somme sera consacrée au développement du parc de production.

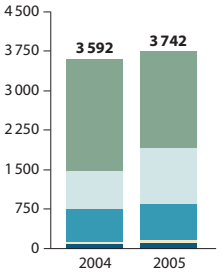

Besoins de financement
(en millions de $CA)

Nous comptons emprunter 3,4 G$, compte tenu de nos échéances de dette de l'ordre de 1,9 G$ et des fonds générés par l'exploitation prévus de plus de 4,0 G$.

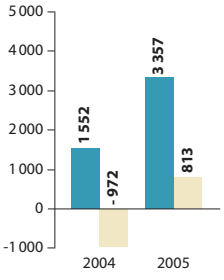

Hydro-Québec : un placement de qualité

Sécurité

Garantie explicite du gouvernement du Québec sur la majeure partie de la dette d'Hydro-Québec (obligations, papier commercial, billets à moyen terme).

Caractéristiques de la dette au 31 décembre 2004

Échéance moyenne : 14,5 ans
Taux fixe : 74,3 % ; Taux variable : 25,7 %
Répartition par type de devise de remboursement : $CA 73,5 % ; $US 26,5 %

Diversité des sources de financement
1998-2004

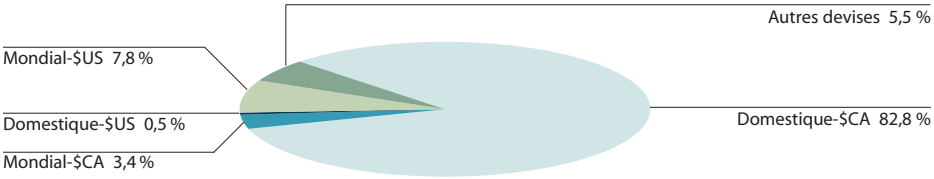

Fortes cotes de crédit
(au 31 décembre 2004)

Dette à long terme : Moody's A1 ; Standard & Poor's A+ ; Fitch Ratings AA- ; DBRS A

Papier commercial : Moody's P-1 ; Standard & Poor's A-1+ ; Fitch Ratings F1+ ; DBRS R-1 (bas)

Pour plus d'information, veuillez consulter notre site Internet :
www.hydroquebec.com/financement
Vous pouvez aussi communiquer avec l'équipe Relations avec les investisseurs
par courriel : rel.inv@hydro.qc.ca

Avril 2005

2005G057F